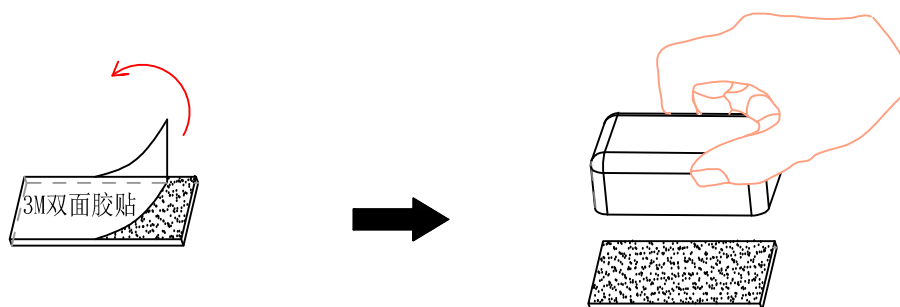


Produkt	Model	Verze	Výkon	Napětí	Hz	
WiFi Controller	HG-8012W	A/01	140W \pm 10%	DC12V	/	60g

1. Součástky



2. Instalace



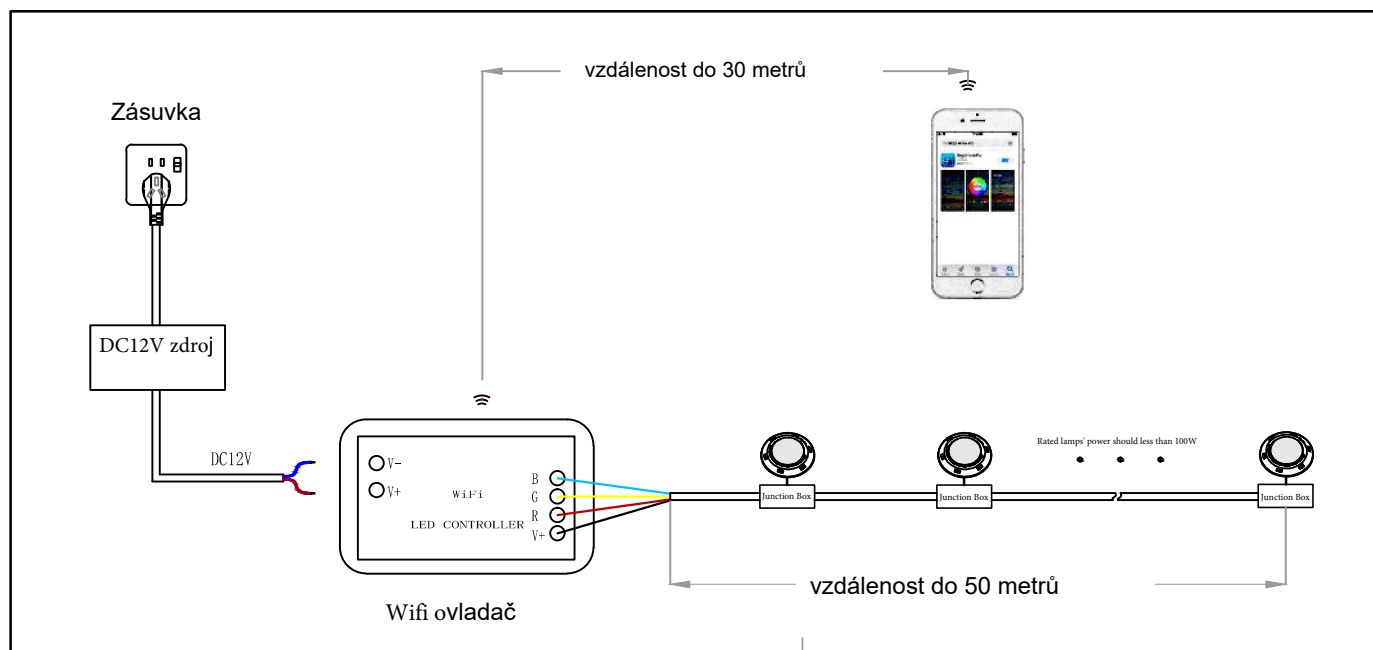
Přilepte ovladač pomocí 3M pásky.

3. Zapojení



Před instalací se ujistěte, že napájení je funkční a že je napájeno pouze z DC12V.

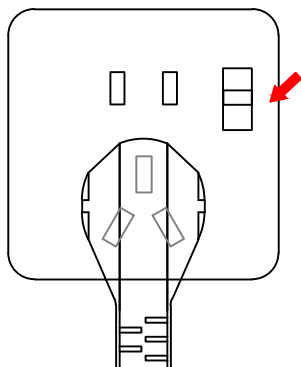
Lampa by měla být instalována profesionálními elektrikáři, připojení musí odpovídat elektrické normě IEE nebo národní normě.




4. Používání



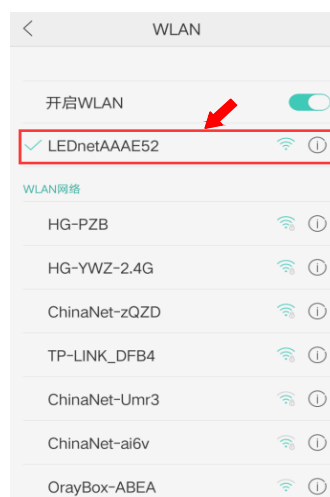
(1) Naskenujte QR kód pomocí svého mobilního telefonu




(3) Zapněte napájení WiFi ovladače



(2) Stáhněte a nainstalujte aplikaci



(4) Připojte konkrétní WiFi



(5) Otevřete aplikaci